



ТЕРРИТОРИАЛЬНЫЙ ОРГАН ФЕДЕРАЛЬНОЙ СЛУЖБЫ
ГОСУДАРСТВЕННОЙ СТАТИСТИКИ
ПО РОСТОВСКОЙ ОБЛАСТИ

ЧИСЛЕННОСТЬ И НАЧИСЛЕННАЯ ЗАРАБОТНАЯ ПЛАТА РАБОТНИКОВ ОРГАНИЗАЦИЙ РОСТОВСКОЙ ОБЛАСТИ



январь – декабрь 2022 года



ФЕДЕРАЛЬНАЯ СЛУЖБА
ГОСУДАРСТВЕННОЙ СТАТИСТИКИ

ЧИСЛЕННОСТЬ И НАЧИСЛЕННАЯ ЗАРАБОТНАЯ ПЛАТА РАБОТНИКОВ ОРГАНИЗАЦИЙ

Ростовская область

январь – декабрь 2022 года

01

Среднесписочная численность работников организаций по кругу крупных организаций, средних и малых предприятий (с учетом дорасчета)

02

Среднемесячная номинальная начисленная заработная плата работников организаций по кругу крупных организаций, средних и малых предприятий (с учетом дорасчета)



СРЕДНЕСПИСОЧНАЯ ЧИСЛЕННОСТЬ РАБОТНИКОВ*

ЯНВАРЬ-ДЕКАБРЬ 2022 ГОДА, ТЫС. ЧЕЛОВЕК

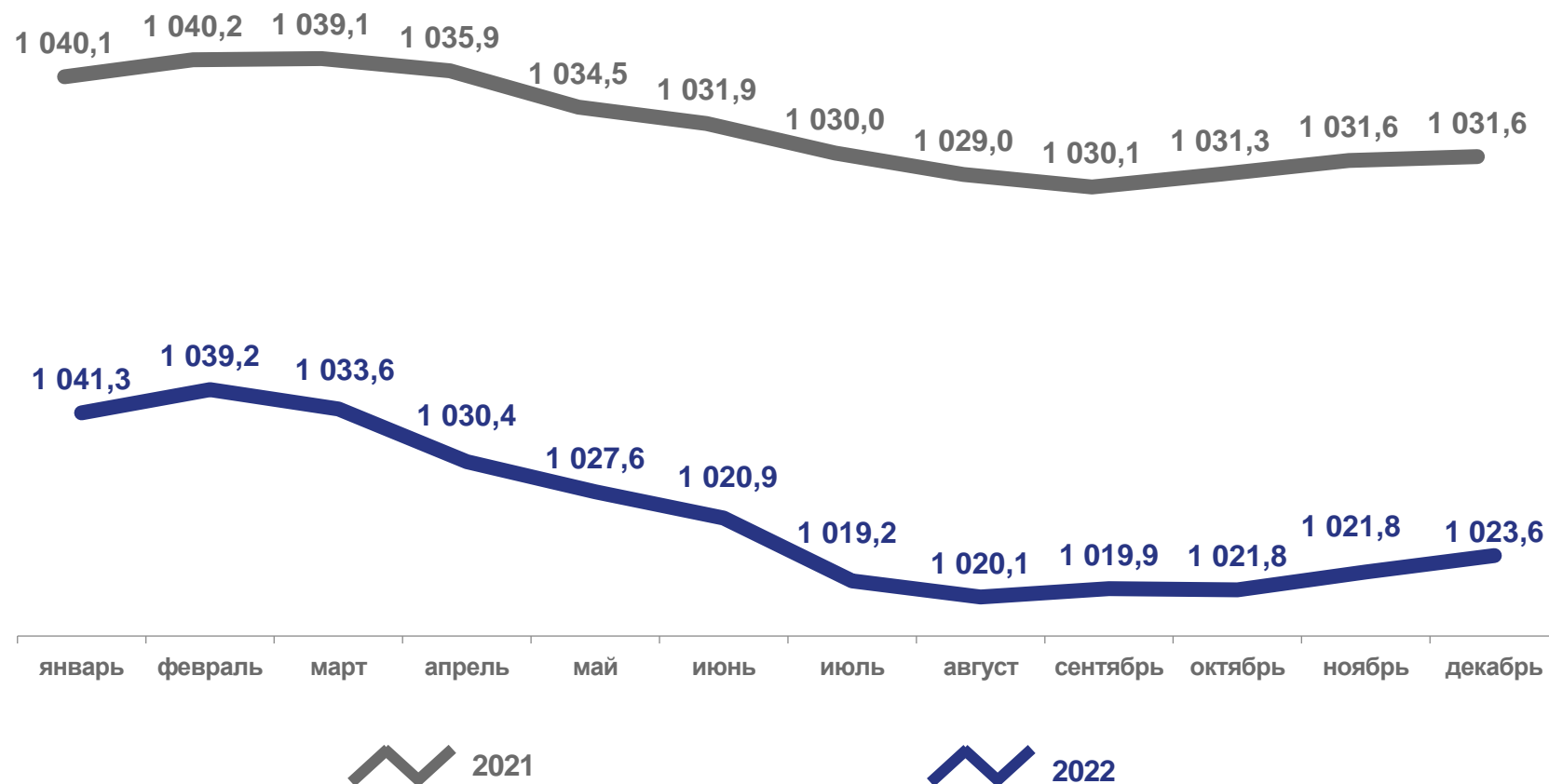
ЯНВАРЬ - ДЕКАБРЬ 2022 Г.

1 027,5

ТЫС. ЧЕЛОВЕК

▼ **99,8%**

К ЯНВАРЮ - ДЕКАБРЮ 2021 Г.



* По кругу крупных организаций, средних и малых предприятий (с учетом дорасчета).

СРЕДНЕСПИСОЧНАЯ ЧИСЛЕННОСТЬ РАБОТНИКОВ ПО ВИДАМ ЭКОНОМИЧЕСКОЙ ДЕЯТЕЛЬНОСТИ*

ЯНВАРЬ-ДЕКАБРЬ 2022 ГОДА, ТЫС. ЧЕЛОВЕК

ВСЕГО ПО РОСТОВСКОЙ ОБЛАСТИ**

1 027,5 ТЫС. ЧЕЛОВЕК

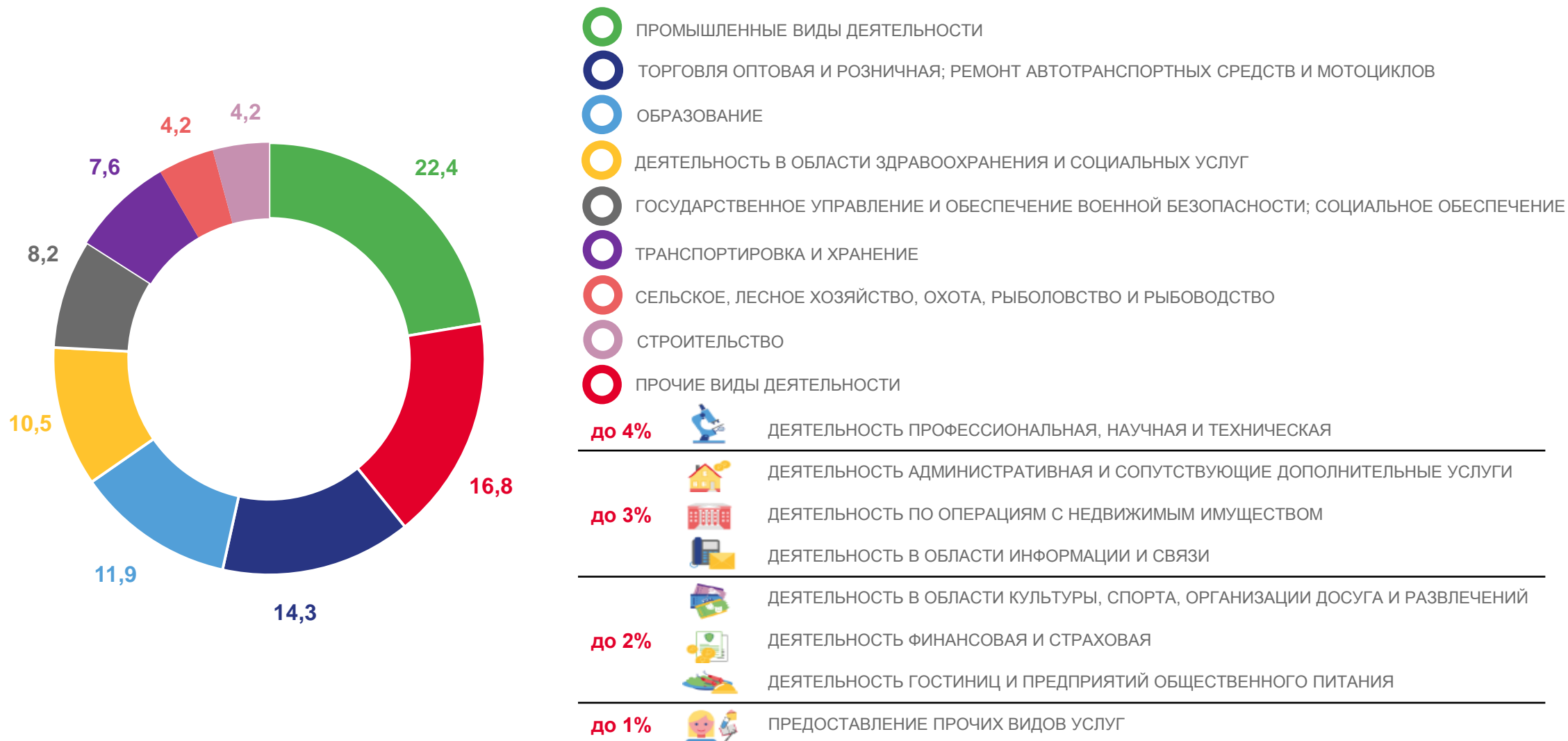


* По кругу крупных организаций, средних и малых предприятий (с учетом дорасчета).

**Всего по обследуемым видам экономической деятельности.

СТРУКТУРА СРЕДНЕСПИСОЧНОЙ ЧИСЛЕННОСТИ РАБОТНИКОВ*

ЯНВАРЬ-ДЕКАБРЬ 2022 ГОДА, В % ОТ ОБЩЕЙ ЧИСЛЕННОСТИ РАБОТНИКОВ



* По кругу крупных организаций, средних и малых предприятий (с учетом дорасчета).

СРЕДНЕСПИСОЧНАЯ ЧИСЛЕННОСТЬ РАБОТНИКОВ*

ЯНВАРЬ-ДЕКАБРЬ 2022 ГОДА, ТЫС. ЧЕЛОВЕК


РЕГИОНЫ ЮЖНОГО ФЕДЕРАЛЬНОГО ОКРУГА




ЮЖНЫЙ
ФЕДЕРАЛЬНЫЙ ОКРУГ

3 790,6
ТЫСЯЧ ЧЕЛОВЕК

99,0%
к январю-декабрю
2021 года



РОССИЙСКАЯ
ФЕДЕРАЦИЯ

42 875,9
ТЫСЯЧ ЧЕЛОВЕК

99,5%
к январю-декабрю
2021 года

* По кругу крупных организаций, средних и малых предприятий (с учетом дорасчета).

СРЕДНЕМЕСЯЧНАЯ ЗАРАБОТНАЯ ПЛАТА РАБОТНИКОВ ОРГАНИЗАЦИЙ*

ЯНВАРЬ-ДЕКАБРЬ 2022 ГОДА, РУБЛЕЙ

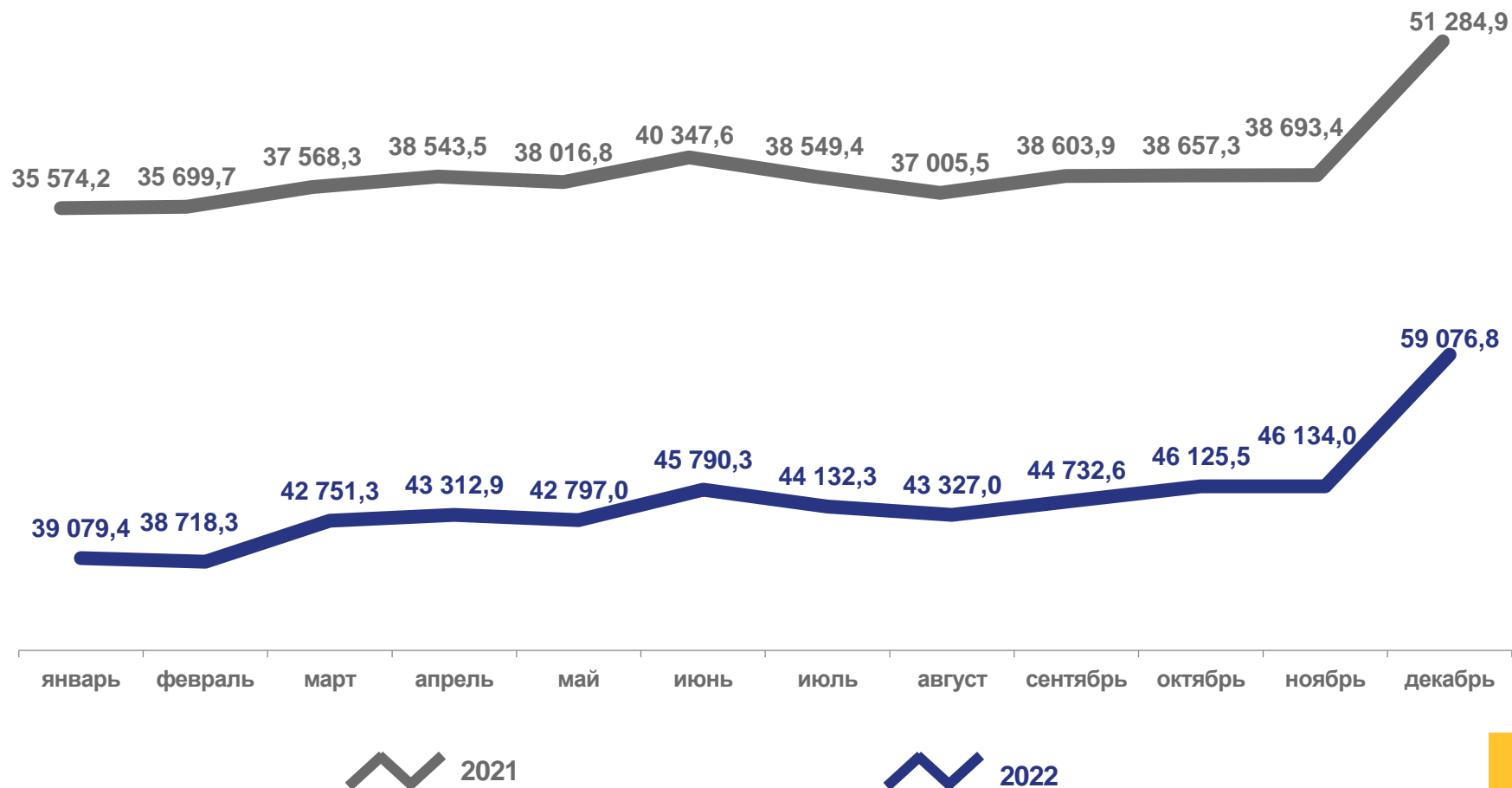
ЯНВАРЬ - ДЕКАБРЬ 2022 Г.

44 766,0

РУБЛЕЙ

▲ 113,9%

К ЯНВАРЮ - ДЕКАБРЮ 2021 Г.



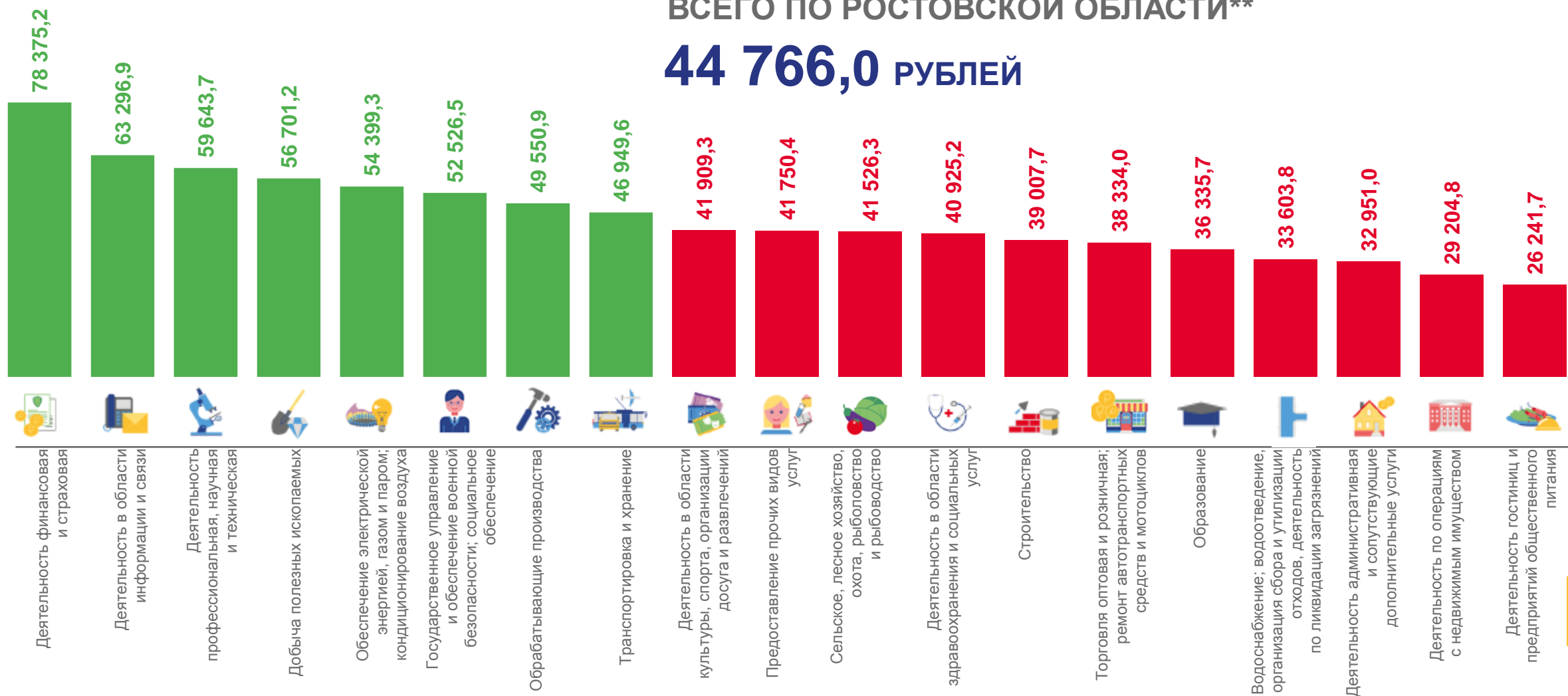
* По кругу крупных организаций, средних и малых предприятий (с учетом дорасчета).

СРЕДНЕМЕСЯЧНАЯ ЗАРАБОТНАЯ ПЛАТА РАБОТНИКОВ ОРГАНИЗАЦИЙ ПО ВИДАМ ЭКОНОМИЧЕСКОЙ ДЕЯТЕЛЬНОСТИ*

ЯНВАРЬ-ДЕКАБРЬ 2022 ГОДА, РУБЛЕЙ

ВСЕГО ПО РОСТОВСКОЙ ОБЛАСТИ**

44 766,0 РУБЛЕЙ



* По кругу крупных организаций, средних и малых предприятий (с учетом дорасчета).

**Всего по обследуемым видам экономической деятельности.

СРЕДНЕМЕСЯЧНАЯ ЗАРАБОТНАЯ ПЛАТА РАБОТНИКОВ ОРГАНИЗАЦИЙ ПО ОБРАБАТЫВАЮЩИМ ПРОИЗВОДСТВАМ*

ЯНВАРЬ-ДЕКАБРЬ 2022 ГОДА, РУБЛЕЙ

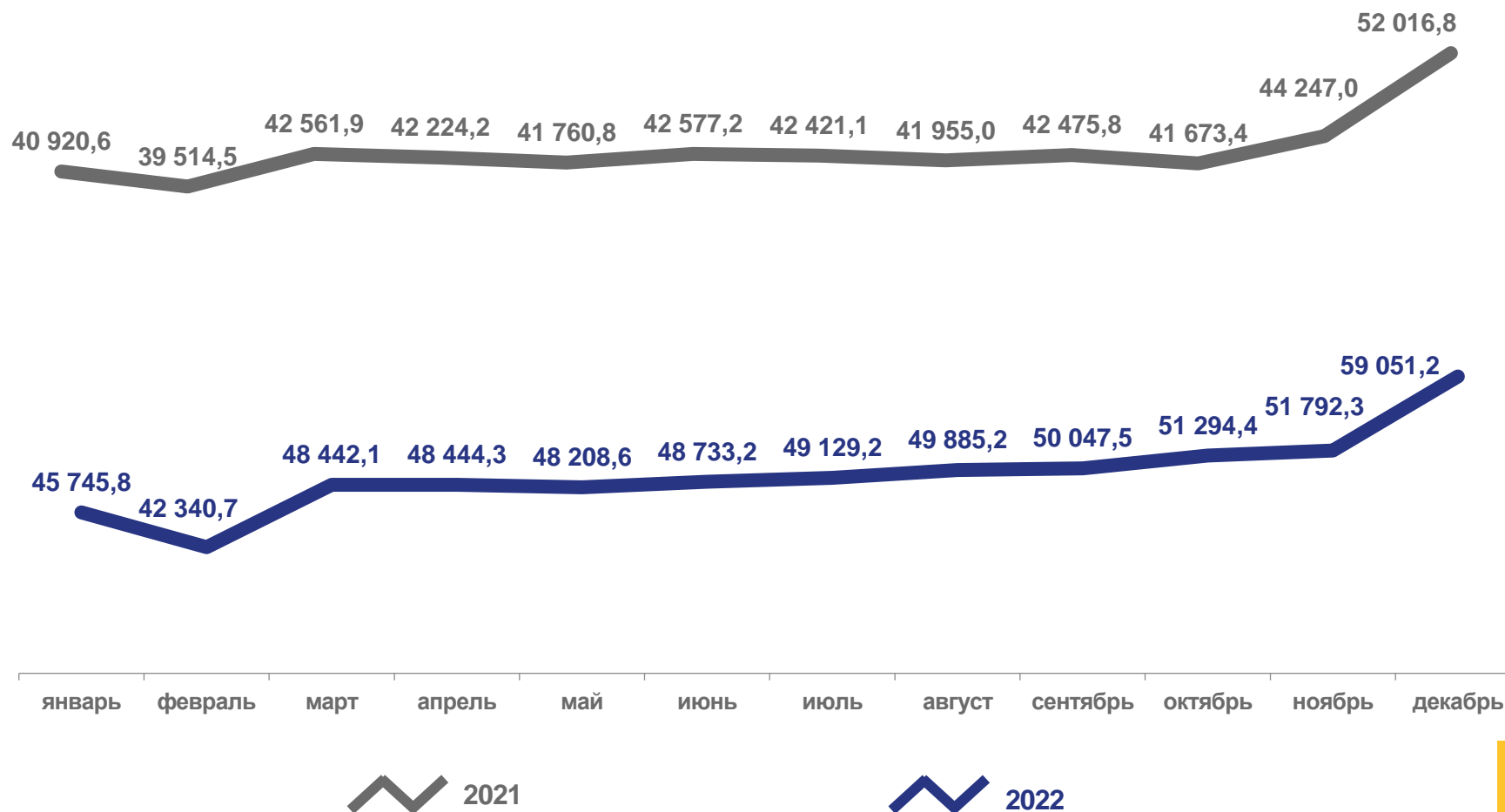
ЯНВАРЬ - ДЕКАБРЬ 2022 Г.

49 550,9

РУБЛЕЙ

▲ 114,8%

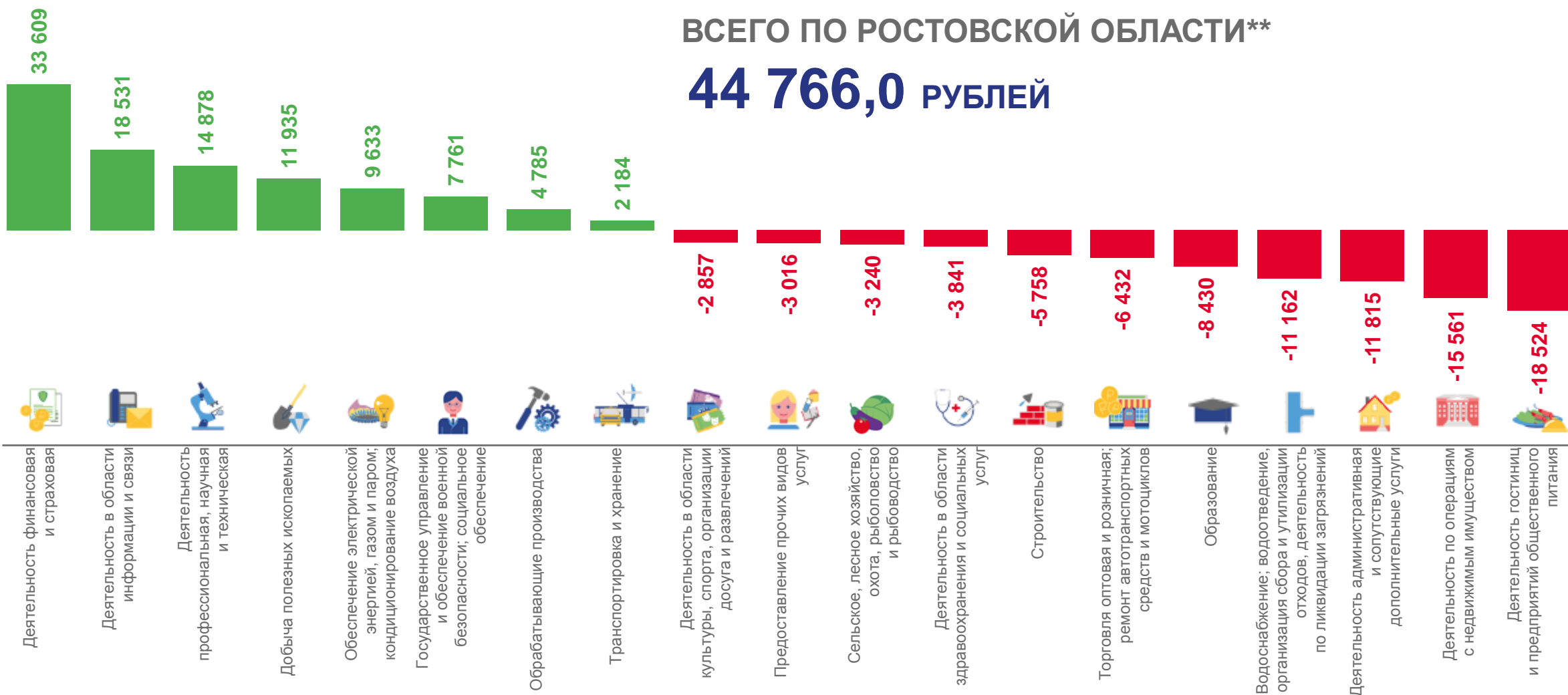
К ЯНВАРЮ - ДЕКАБРЮ 2021 Г.



* По кругу крупных организаций, средних и малых предприятий (с учетом дорасчета).

ОТКЛОНЕНИЕ СРЕДНЕЙ ЗАРАБОТНОЙ ПЛАТЫ ПО ВИДАМ ЭКОНОМИЧЕСКОЙ ДЕЯТЕЛЬНОСТИ ОТ ЕЕ СРЕДНЕОБЛАСТНОГО УРОВНЯ*

ЯНВАРЬ-ДЕКАБРЬ 2022 ГОДА, РУБЛЕЙ



* По кругу крупных организаций, средних и малых предприятий (с учетом дорасчета).

**Всего по обследуемым видам экономической деятельности.

СРЕДНЕМЕСЯЧНАЯ ЗАРАБОТНАЯ ПЛАТА РАБОТНИКОВ ОРГАНИЗАЦИЙ*

ЯНВАРЬ-ДЕКАБРЬ 2022 ГОДА

РЕГИОНЫ ЮЖНОГО ФЕДЕРАЛЬНОГО ОКРУГА

РУБЛЕЙ

2

субъекта ЮФО
значение заработной
платы **выше**, чем в
целом по ЮФО

6

субъектов ЮФО
значение заработной
платы **ниже**, чем в целом
по ЮФО



В % К ЯНВАРЮ-ДЕКАБРЮ 2021 ГОДА

2

субъекта ЮФО
значение темпа роста
заработной платы **выше**,
чем в целом по ЮФО

6

субъектов ЮФО
значение темпа роста
заработной платы **ниже**,
чем в целом по ЮФО



* По кругу крупных организаций, средних и малых предприятий (с учетом дорасчета).

ТЕМП РОСТА СРЕДНЕМЕСЯЧНОЙ НОМИНАЛЬНОЙ НАЧИСЛЕННОЙ ЗАРАБОТНОЙ ПЛАТЫ РАБОТНИКОВ*

ЯНВАРЬ-ДЕКАБРЬ 2022 ГОДА, В ПРОЦЕНТАХ К ЯНВАРЮ-ДЕКАБРЮ 2021 ГОДА

ВСЕГО ПО РОСТОВСКОЙ ОБЛАСТИ

ТЕМП РОСТА ЗАРАБОТНОЙ ПЛАТЫ

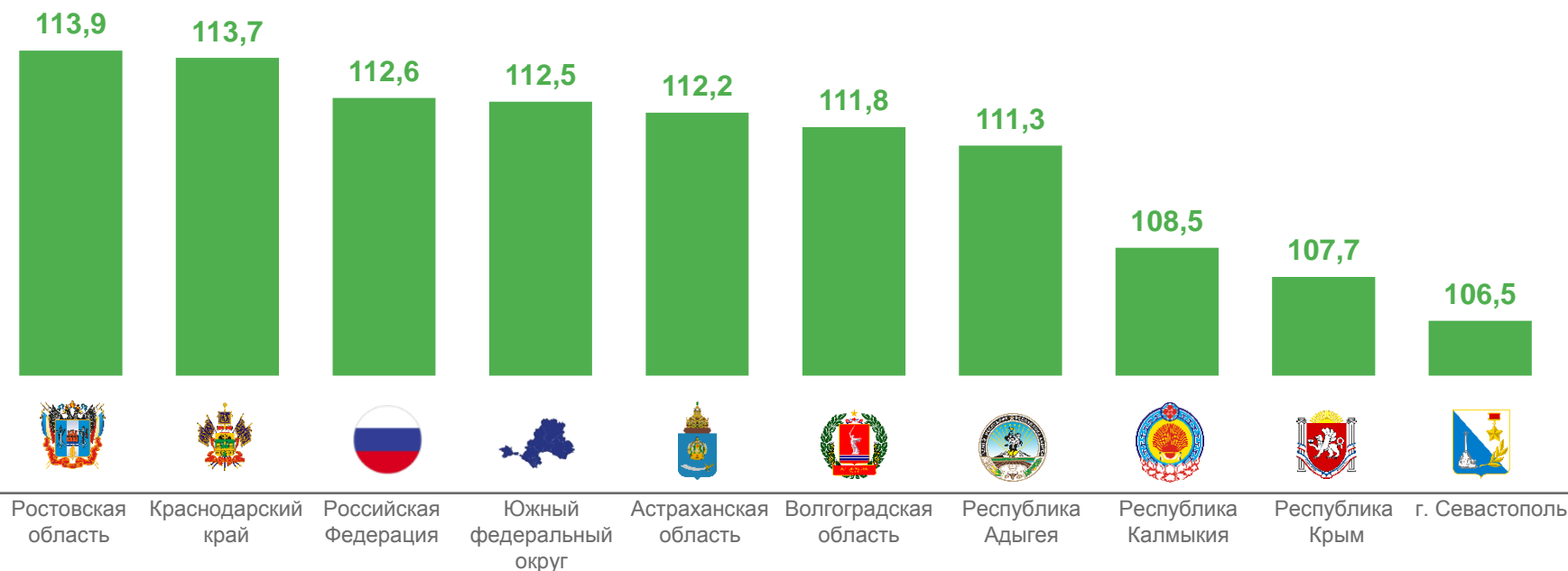
ЯНВАРЬ - ДЕКАБРЬ 2022 Г.

113,9%

РЕАЛЬНАЯ ЗАРАБОТНАЯ ПЛАТА

ЯНВАРЬ - ДЕКАБРЬ 2022 Г.

100,2%



* По кругу крупных организаций, средних и малых предприятий (с учетом дорасчета).